
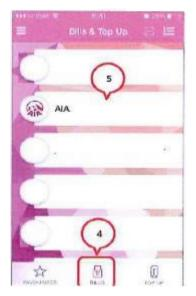


ชำระผ่านแอปพลิเคชัน MyMo by GSB



1. ใช้บริการแตะที่ไอคอน 🧱 จากหน้าโทรศัพท์เคลื่อนที่

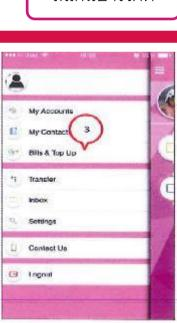


แตะไอคอน Bills เพื่อชำระค่าเบี้ยประกัน
 แตะไอคอนบริษัท "AIA"



2. ผู้ใช้บริการใส่ Passcode จำนวน 6 หลัก ตามที่ผู้ใช้บริการได้กำหนดไว้





 แตะที่เมนู "Bills & Top Up" เพื่อชำระค่าเบี้ยประกัน ตามใบเตือนถึงกำหนดชำระเบี้ยหรือเติมเงินค่าบริการ



 7. ใช้กล้องถ่ายภาพจากโทรศัพท์เคลื่อนที่ อ่านค่าบาร์โค้ดจาก ใบแจ้งกำหนดชำระเบี้ยประกันภัย

จ่ายโดยการ สแกนบาร์โค้ด



ชำระผ่านแอปพลิเคชัน MyMo by GSB

้ จ่ายโดยการ สแกนบาร์โค้ด



 ลูกค้าตรวจสอบความถูกต้อง แล้วเลือกแตะ "Use this code" ถ้าข้อมูลถูกต้องหรือเลือกแตะ "Scan Again" ถ้าข้อมูลที่อ่าน จากบาร์โค้ดไม่ถูกต้อง



- ตรวจสอบจำนวนเงินค่าเบี้ย
 ประกัน ที่ต้องการชำระ
- 10. เลือกชำระจากบัญชีธนาคารของ ผู้ใช้บริการ (กรณีผู้ใช้บริการเปิด บัญชีกับธนาคารมากกว่า 1 บัญชี)
- 11. ตรวจสอบว่าหมายเลขอ้างอิง (Reference) ถูกต้องตามเอกสาร แบบฟอร์มชำระค่าเบี้ยประกันหรือไม่
- 12. เลื่อนไอคอน " > "
 เพื่อชำระค่าเบี้ยประกัน



13. แตะ "Confirm & Pay" เมื่อผู้ใช้บริการตรวจความถูกต้อง ของข้อมูลเรียบร้อยแล้ว



14. แสดงผลลัพธ์การชำระ ค่าเบี้ยประกัน